

Ngày soạn: 6/8/2019

Ngày dạy: ....

### Giáo án Tin học lớp 3

#### Bài 6: VẼ ĐƯỜNG CONG

##### I. MỤC TIÊU:


1. **Kiến thức:** - Nhận biết được công cụ vẽ đường cong
2. **Kỹ năng:** - Biết cách vẽ đường cong
  - Vận dụng kiến thức để làm các bài thực hành
3. **Thái độ:** - Biết cách vẽ đường cong


##### II. ĐỒ DÙNG DẠY HỌC:

- Chuẩn bị của thầy: Que chỉ, máy tính, máy chiếu, phấn, bảng, giáo án, SGK
- Chuẩn bị của trò: SGK, bút, vở ghi.

##### III. TIẾN TRÌNH DẠY - HỌC:

DK THỜI GIAN	NỘI DUNG	HOẠT ĐỘNG CỦA GV	HOẠT ĐỘNG CỦA HS
1'	1. Ổn định.		
2'	2. Kiểm tra bài cũ	<ul style="list-style-type: none"><li>- Em hãy nêu các bước di chuyển hình</li><li>- Yêu cầu HS nhận xét</li><li>- GV nhận xét</li></ul>	<ul style="list-style-type: none"><li>- 2 hs</li><li>- 1 hs</li><li>- Lắng nghe</li></ul>

30'	<p><b>3. Bài mới</b></p> <p><b>1.Lý thuyết</b></p> 	<ul style="list-style-type: none"> <li>- Gv giới thiệu công cụ vẽ đường cong</li> <li>+ Yêu cầu nêu các bước thực hiện</li> <li>+ Yêu cầu HS nhận xét</li> <li>+ Gv nhận xét, giải thích từng bước: <i>Bước 1 đến bước 3 thực hiện như vẽ đường thẳng</i></li> <li>- Yêu cầu HS nhắc lại</li> <li>- Gv ghi bảng</li> </ul>	<ul style="list-style-type: none"> <li>- Hs quan sát</li> <li>- 1 Hs (+Chọn công cụ vẽ đường cong</li> <li>+ Chọn màu vẽ, nét vẽ</li> <li>+ Kéo thả chuột từ điểm đầu đến điểm cuối của đường cong</li> <li>+ Đưa con trỏ chuột lên đoạn thẳng. Nhấn giữ và kéo nút trái chuột để uốn cong đoạn thẳng tới khi vừa ý thì thả nút chuột và nháy chuột một lần nữa)</li> <li>- 1 hs</li> <li>- Hs nghe</li> <li>- 2 hs</li> <li>- Hs ghi vở</li> <li>- 1 Hs</li> <li>- 1 Hs</li> </ul>
-----	--	--	---

2'	<p><b>2. Thực hành</b></p> <p><i>Bài thực hành số 1</i></p> <p><b>C. củng cố, dặn dò:</b></p> 	<ul style="list-style-type: none"> <li>- Yêu cầu HS nêu yêu cầu của bài</li> <li>- Yêu cầu HS đọc phần hướng dẫn vẽ con cá</li> <li>- Gv làm mẫu</li> <li>- Yêu cầu HS thực hành</li> <li>- Gv theo dõi, chỉnh sửa cho học sinh</li> <li>- Yêu cầu HS một số bạn học giỏi hướng dẫn thực hành cho một số bạn chậm</li> <li>- Yêu cầu HS nhắc lại cách vẽ đường cong?</li> <li>+ Gv nhận xét, nhắc lại.</li> <li>- Gv nhận xét tiết học.</li> </ul>	<ul style="list-style-type: none"> <li>- Hs quan sát</li> <li>- Hs thực hành</li> <li>- 3 Hs</li> <li>- 1Hs</li> <li>- Hs lắng nghe</li> </ul>
----	---	--	--

## Bài 6: VẼ ĐƯỜNG CONG (Tiết 2)

### I. MỤC TIÊU:

**1. Kiến thức:** - Nhận biết được công cụ vẽ đường cong

**2. Kỹ năng:** - Biết cách vẽ đường cong

- Vận dụng kiến thức để làm các bài thực hành




**3.Thái độ:** - Biết cách vẽ đường cong


## II. ĐỒ DÙNG DẠY HỌC:

- GV: Que chỉ, máy tính, máy chiếu, phấn, bảng, giáo án, SGK

- HS: SGK, bút, vở ghi.

## III. TIẾN TRÌNH DẠY - HỌC:

DK THỜI GIAN	NỘI DUNG	HOẠT ĐỘNG CỦA GV	HOẠT ĐỘNG CỦA HS
1'	<b>1. Ôn định.</b>		
2'	<b>2. Kiểm tra bài cũ</b>	<ul style="list-style-type: none"><li>- Em hãy nêu các bước vẽ đường cong?</li><li>- Yêu cầu HS nhận xét</li><li>- GV nhận xét</li></ul>	<ul style="list-style-type: none"><li>- 2Hs</li><li>- 1Hs</li><li>- Hs nghe</li></ul>
30'	<b>3. Bài mới</b> <i>Bài thực hành số 1</i> 	<ul style="list-style-type: none"><li>- Yêu cầu HS nêu yêu cầu của bài</li><li>- Yêu cầu HS đọc phần hướng dẫn vẽ con cá</li><li>- Gv làm mẫu</li><li>- Yêu cầu HS thực hành</li><li>- Gv theo dõi, chỉnh sửa cho học sinh</li></ul>	<ul style="list-style-type: none"><li>- 2 hs</li><li>- 1 Hs</li><li>- Hs quan sát</li><li>- Hs thực hành</li></ul>

	<p><i>Bài thực hành số 2</i></p> 	<ul style="list-style-type: none"> <li>- Yêu cầu HS một số bạn học giỏi hướng dẫn thực hành cho một số bạn chậm</li> <li>- Yêu cầu HS nêu yêu cầu của bài</li> <li>- Gv hướng dẫn</li> <li>+ Chọn công cụ vẽ đường cong, chọn nét vẽ, màu vẽ và vẽ một đường cong như H 86a</li> <li>+ Vẽ đường cong thứ hai có hướng cong ngược với đường cong thứ nhất H86b</li> <li>+ Vẽ đường cong thứ ba phân cách giữa hai đường cong tạo gân chính của lá H86c</li> <li>+ Vẽ đường cong thứ 4, 5, 6 làm gân phụ của lá</li> <li>- Gv làm mẫu</li> <li>- Yêu cầu HS thực hành</li> <li>- Gv theo dõi, chỉnh sửa cho học sinh</li> <li>- Yêu cầu HS nhắc lại</li> </ul>	<p>- 2Hs</p> <p>- 1 Hs</p> <p>- HS quan sát</p>
--	--	--	---

2'	<b>C. Củng cố, dặn dò:</b>	<p>cách vẽ đường cong</p> <p>+ Gv nhận xét, nhắc lại</p> <p>- Gv nhận xét tiết học.</p>	<p>- Hs thực hành</p> <p>- 2Hs</p> <p>- Nghe và ghi nhớ</p>
----	----------------------------	---	---

Tham khảo: <https://vndoc.com/giao-an-tin-hoc-3>